

XTM-Übersetzungsintegration

Kurzübersicht

Wenn Sie mit **Text und Multi-Language** bei WalkMe vertraut sind, können Sie die Übersetzungsintegration nutzen, mit der Sie Ihre Übersetzungen direkt innerhalb des Produkts verwalten können.

WalkMe hat sich mit mehreren Dienstleistern zusammengetan, einschließlich XTM (für bestehende XTM-Kunden), um den Übersetzungsprozess für unsere Kunden reibungslos zu gestalten.

Diese Dienste können über das **Admin Center** unter admin.walkme.com auf den Seiten „Translation Services“ und „Integrations“ verwaltet werden.

Anmerkung:

- Die XTM-Übersetzungsintegration ist nur verfügbar, wenn Sie bereits über eine XTM-Lizenz verfügen.
- Übersetzungen werden in die ISO-konformen Sprachen hochgeladen. Wenn keine gefunden wird, generiert das System eine neue Sprache.



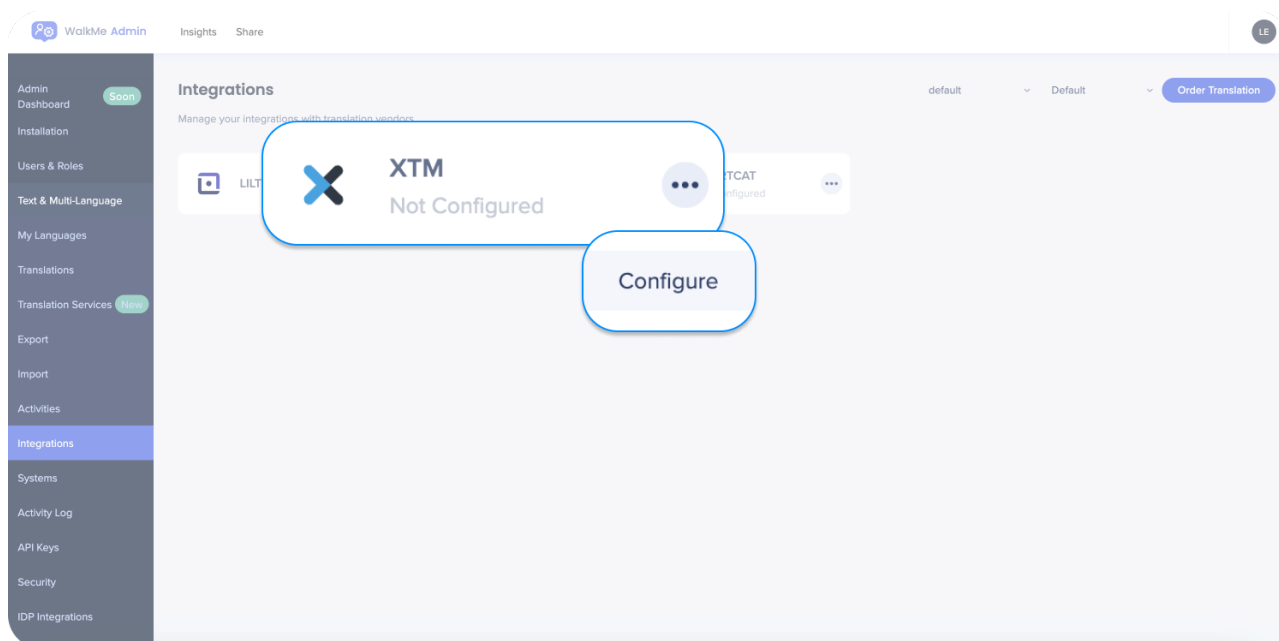
Translate your WalkMe content with XTM!

Now it's faster and easier than ever to translate all of your WalkMe content. With XTM, you can submit your WalkMe content for translation and have it back automatically once it is ready.


[Get Started](#)

Einrichten der XTM-Integration

1. Gehen Sie im Admin Center zu Text & Multi-Language > Integrations
2. Klicken Sie auf die drei Punkte der XTM-Option und klicken Sie auf **Configure**



3. Geben Sie Ihre XTM-Anmeldeinformationen ein
 - Wählen Sie diesen als Standardanbieter aus. Dies können Sie auch später bearbeiten.



Configure XTM Integration

Fill in the required data to configure XTM integration with WalkMe. [Learn How](#)

Client Name

User Name

Password

XTM URL

☐ Make default vendor

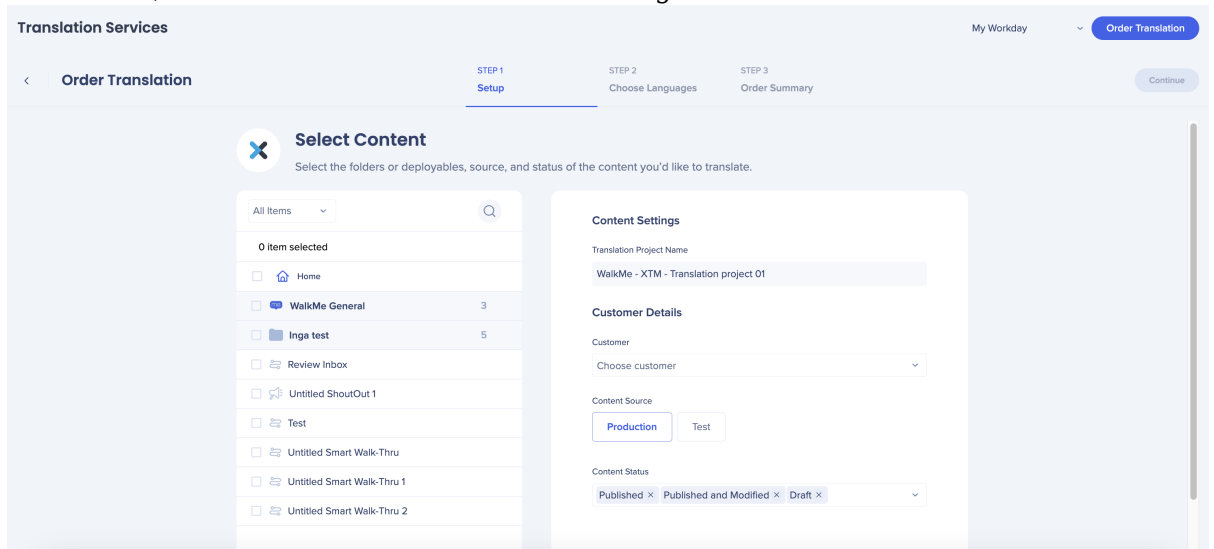
Cancel
Save Changes

4. Klicken Sie auf **Save Changes**

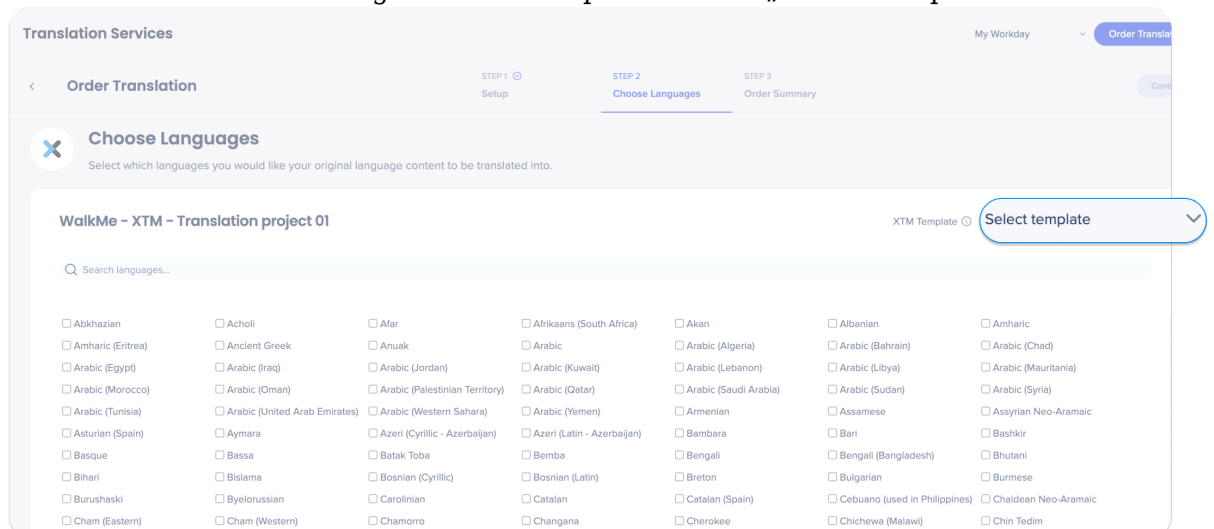
So bestellen Sie eine Übersetzung

Verwenden Sie die Schaltfläche **Order New Translation** (Neue Übersetzung bestellen), um ein neues Projekt zu starten.

1. Wählen Sie den zu übersetzenden Inhalt aus
 - Auswählen, ob einzelne WalkMe Elemente oder ganze Ordner



2. Wählen Sie die Content Settings aus und klicken Sie auf **Continue**
 - Customer: Aus Dropdown-Menü wählen
 - Inhaltsquelle: Umgebung auswählen
 - Inhaltsstatus: veröffentlicht, veröffentlicht und geändert oder Entwurf
3. Wählen Sie Sprachen aus und klicken Sie auf Continue
 - Wählen Sie die Sprachen aus, in die der ausgewählte Inhalt übersetzt werden soll, oder wählen Sie eine XTM-Vorlage aus dem Dropdown-Menü „Select Template“.



- Sie können nur aus den von XTM unterstützten Sprachen auswählen.

- Wenn Sie zusätzliche Sprachen auswählen oder entfernen, wird die Vorlage deaktiviert, sobald Sie eine Vorlage auswählen.

4. Klicken Sie auf **Place Order**

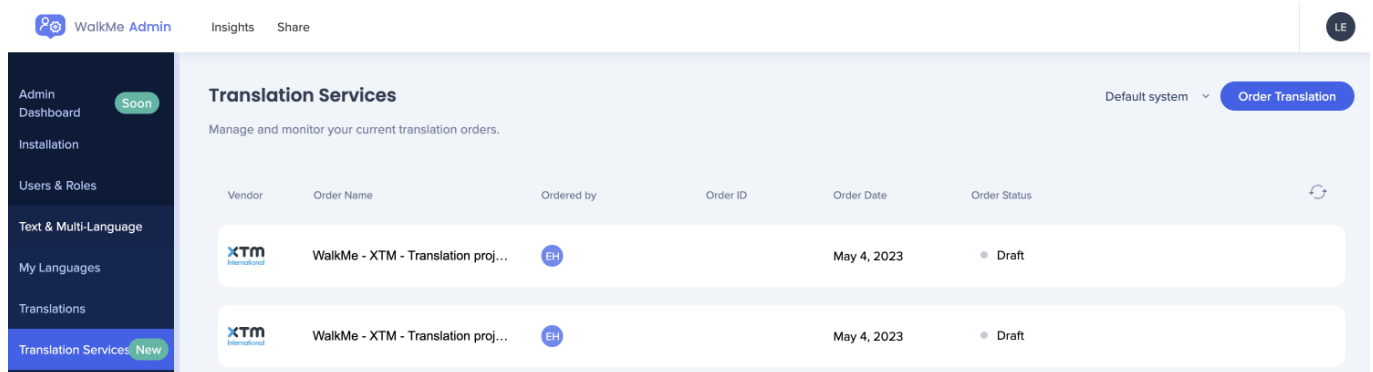
Übersetzungsaufträge

Mit XTM ist die Übersetzung von WalkMe-Inhalten in mehrere Sprachen einfach und effizient.

Auf der Seite „Translation Services“ im WalkMe Admin Center können Sie den Status Ihrer Übersetzungsaufträge anzeigen und neue Übersetzungsprojekte bestellen.

Für jeden Auftrag wird Folgendes angezeigt:

1. Übersetzungsanbieter
2. Auftragsname
3. Bestellt von
4. Auftrags-ID
5. Auftragsdatum
6. Auftragsstatus:
 - Entwurf
 - In progress/started
 - Abgeschlossen
 - Failed
7. Aktions-Schaltflächen:
 - Papierkorb-Symbol – Auftrag löschen
 - E-Mail-Symbol – Lilt kontaktieren
 - Download-Symbol – Auftragsrechnung herunterladen



The screenshot shows the 'Translation Services' section of the WalkMe Admin interface. The left sidebar contains navigation links: Admin, Dashboard, Installation, Users & Roles, Text & Multi-Language, My Languages, Translations, and Translation Services (highlighted with a 'New' badge). The main content area is titled 'Translation Services' and includes a sub-header 'Manage and monitor your current translation orders.' Below this is a table with columns: Vendor, Order Name, Ordered by, Order ID, Order Date, and Order Status. Two rows of draft orders are visible, both from 'XTM International' and ordered by 'EH' on 'May 4, 2023'. A 'Default system' dropdown and an 'Order Translation' button are located in the top right corner of the main area.

Vendor	Order Name	Ordered by	Order ID	Order Date	Order Status
XTM International	WalkMe - XTM - Translation proj...	EH		May 4, 2023	Draft
XTM International	WalkMe - XTM - Translation proj...	EH		May 4, 2023	Draft

Durch Klicken auf einen Auftrag werden weitere Details angezeigt:

WalkMe Admin

Insights

Share

Admin

Dashboard

Installation

Users & Roles

Text & Multi-Language

My Languages

Translations

Translation Services

Soon

Translation Services

Manage and monitor your current translation orders.

Vendor	Order Name	Ordered by	Order ID	Order Date
XTM International	WalkMe - XTM - Translation proj...	EH		May 4, 2023
XTM International	WalkMe - XTM - Translation proj...	EH		May 4, 2023

WalkMe - XTM - Translation project 02

Vendor

Order Status

XTM International

Draft

Order ID

Order Date

Ordered by

6453bf...

May 4, 2023

EH Eran H...

Order Summary

Translate from Environment

Production

Content Status

Published

Published and Modified

Draft

Translation Status

Language	Translation status
Abkhazian	Pending
Acholi	Pending
Afrikaans (South Africa)	Pending
Amharic	Pending