



# WalkMe Share : la page des éléments partagés

## Aperçu général

La page Éléments partagés affiche un tableau des éléments qu'un utilisateur a créés dans son propre compte de l'éditeur WalkMe et des éléments que d'autres utilisateurs de WalkMe ont partagés avec lui.






ALL ITEMS
















Workday Prod 

Items shared with me

My Editor items



<input type="checkbox"/>	Folder	Platform	Type	Name	Segments	Production	Test
<input type="checkbox"/>	<a href="#">Need to be deleted</a>	Web		<a href="#">Change Job- no reason prompts</a>		Archived	Archived
<input type="checkbox"/>	<a href="#">Need to be deleted</a>	Web		<a href="#">Change Job</a>	Manager	Archived	Archived
<input type="checkbox"/>	<a href="#">Personal Information/Employee ...</a>	Web		<a href="#">Change My Business Title</a>	Manager, Emplo...	Published	Draft
<input type="checkbox"/>	<a href="#">Personal Information/Employee ...</a>	Web		<a href="#">Change Personal Information</a>	Manager, Emplo...	Published	Draft
<input type="checkbox"/>	<a href="#">Personal Information/Employee ...</a>	Web		<a href="#">Change Home Contact Information</a>	Manager, Emplo...	Published	Draft
<input type="checkbox"/>	<a href="#">Personal Information/Employee ...</a>	Web		<a href="#">Add Alternative Work Location</a>	Manager, Emplo...	Published	Draft
<input type="checkbox"/>	<a href="#">Personal Information/Employee ...</a>	Web		<a href="#">Change Preferred Name</a>	Manager, Emplo...	Published	Draft
<input type="checkbox"/>	<a href="#">Personal Information/Employee ...</a>	Web		<a href="#">Change Legal Name</a>	Manager, Emplo...	Published	Draft
<input type="checkbox"/>	<a href="#">Personal Information/Employee ...</a>	Web		<a href="#">Submit Resignation</a>	Manager, Emplo...	Published	Draft
<input type="checkbox"/>	<a href="#">Staffing</a>	Web		<a href="#">Create Position</a>	Manager	Published	Draft
<input type="checkbox"/>	<a href="#">(2020R1) Change Business Title</a>	Web		<a href="#">Change Business Title</a>		Archived	Draft
<input type="checkbox"/>	<a href="#">Compensation</a>	Web		<a href="#">Request Compensation Change</a>	Manager	Published	Draft
<input type="checkbox"/>	<a href="#">Staffing</a>	Web		<a href="#">Terminate an Employee</a>	Manager	Published	Draft
<input type="checkbox"/>	<a href="#">(2020R2) Accelerated Launch</a>	Web		<a href="#">Player Menu Provide Feedback Survey</a>		Archived	Draft
<input type="checkbox"/>	<a href="#">(2020R2) Accelerated Launch</a>	Web		<a href="#">Workday Navigation Overview</a>		Archived	Draft

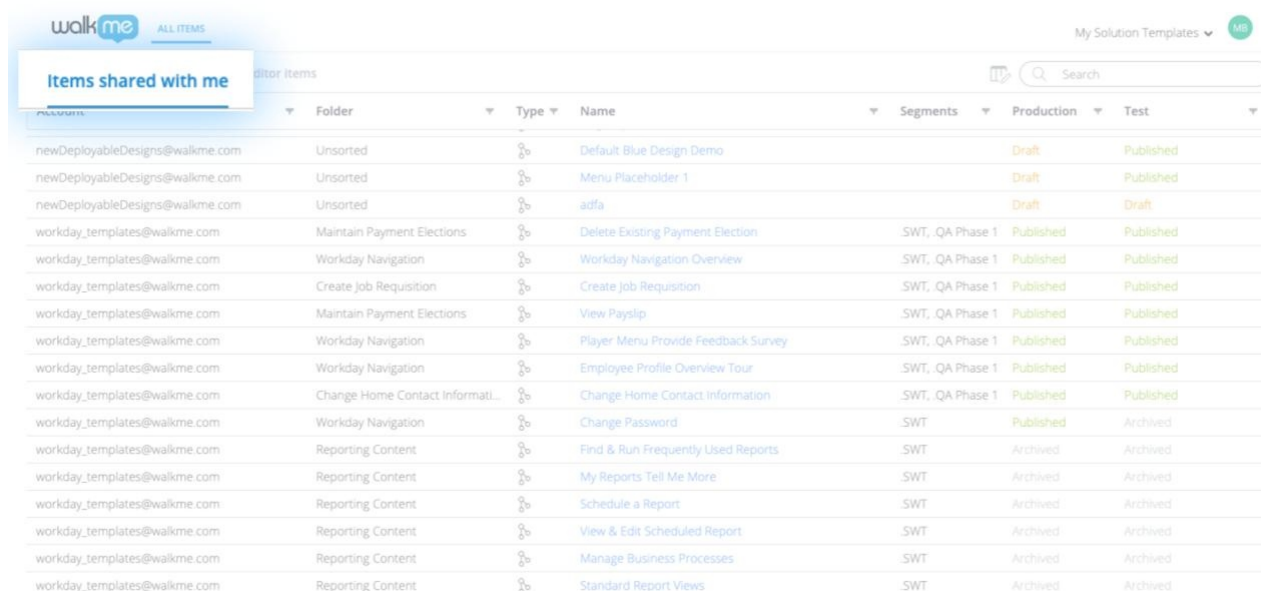
WalkMe Share prend en charge les données du compte éditeur multi-systèmes. Lors de la connexion, les utilisateurs doivent d'abord sélectionner le système d'édition qui contient les éléments qu'ils souhaitent présenter. Le commutateur du système comprend tous les systèmes d'un compte d'éditeur multi-système.

## Éléments partagés avec moi

- Afficher les éléments disponibles partagés par d'autres utilisateurs de WalkMe Share, en

dehors de votre propre compte WalkMe Editor.

- Les utilisateurs **ne peuvent** pas partager à leur tour un élément déployable partagé avec eux par un autre utilisateur de WalkMe Share qui possède un compte WalkMe Editor différent



The screenshot shows the 'Items shared with me' section in the WalkMe Editor. It displays a table with columns: Folder, Type, Name, Segments, Production, and Test. The table lists various templates and reports shared with the user, including 'Default Blue Design Demo', 'Menu Placeholder 1', 'adfa', 'Delete Existing Payment Election', 'Workday Navigation Overview', 'Create Job Requisition', 'View Payslip', 'Player Menu Provide Feedback Survey', 'Employee Profile Overview Tour', 'Change Home Contact Information', 'Change Password', 'Find & Run Frequently Used Reports', 'My Reports Tell Me More', 'Schedule a Report', 'View & Edit Scheduled Report', 'Manage Business Processes', and 'Standard Report Views'.

Folder	Type	Name	Segments	Production	Test
newDeployableDesigns@walkme.com	Unsorted	Default Blue Design Demo		Draft	Published
newDeployableDesigns@walkme.com	Unsorted	Menu Placeholder 1		Draft	Published
newDeployableDesigns@walkme.com	Unsorted	adfa		Draft	Draft
workday_templates@walkme.com	Maintain Payment Elections	Delete Existing Payment Election	SWT, QA Phase 1	Published	Published
workday_templates@walkme.com	Workday Navigation	Workday Navigation Overview	SWT, QA Phase 1	Published	Published
workday_templates@walkme.com	Create Job Requisition	Create Job Requisition	SWT, QA Phase 1	Published	Published
workday_templates@walkme.com	Maintain Payment Elections	View Payslip	SWT, QA Phase 1	Published	Published
workday_templates@walkme.com	Workday Navigation	Player Menu Provide Feedback Survey	SWT, QA Phase 1	Published	Published
workday_templates@walkme.com	Workday Navigation	Employee Profile Overview Tour	SWT, QA Phase 1	Published	Published
workday_templates@walkme.com	Change Home Contact Informati...	Change Home Contact Information	SWT, QA Phase 1	Published	Published
workday_templates@walkme.com	Workday Navigation	Change Password	SWT	Published	Archived
workday_templates@walkme.com	Reporting Content	Find & Run Frequently Used Reports	SWT	Archived	Archived
workday_templates@walkme.com	Reporting Content	My Reports Tell Me More	SWT	Archived	Archived
workday_templates@walkme.com	Reporting Content	Schedule a Report	SWT	Archived	Archived
workday_templates@walkme.com	Reporting Content	View & Edit Scheduled Report	SWT	Archived	Archived
workday_templates@walkme.com	Reporting Content	Manage Business Processes	SWT	Archived	Archived
workday_templates@walkme.com	Reporting Content	Standard Report Views	SWT	Archived	Archived

## Les éléments de mon éditeur

- Afficher les articles disponibles sur le compte personnel ou d'entreprise de l'éditeur WalkMe.
- Partager, visualiser, gérer, filtrer et collaborer sur leurs articles.

walkme ALL ITEMS Workday Prod KL

Items shared with me **My Editor items**

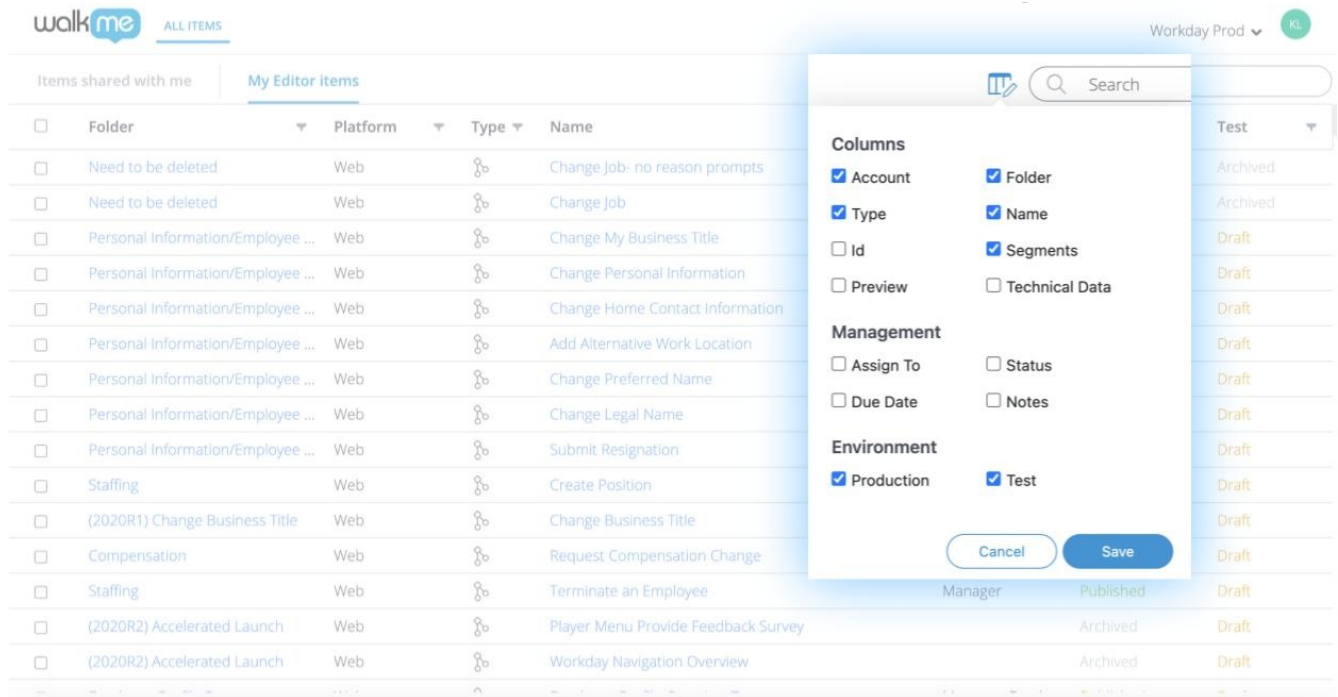
Search

<input type="checkbox"/>	Folder	Type	Name	Segments	Production	Test
<input type="checkbox"/>	Need to be deleted	Web	Change Job- no reason prompts		Archived	Archived
<input type="checkbox"/>	Need to be deleted	Web	Change Job	Manager	Archived	Archived
<input type="checkbox"/>	Personal Information/Employee ...	Web	Change My Business Title	Manager, Emplo...	Published	Draft
<input type="checkbox"/>	Personal Information/Employee ...	Web	Change Personal Information	Manager, Emplo...	Published	Draft
<input type="checkbox"/>	Personal Information/Employee ...	Web	Change Home Contact Information	Manager, Emplo...	Published	Draft
<input type="checkbox"/>	Personal Information/Employee ...	Web	Add Alternative Work Location	Manager, Emplo...	Published	Draft
<input type="checkbox"/>	Personal Information/Employee ...	Web	Change Preferred Name	Manager, Emplo...	Published	Draft
<input type="checkbox"/>	Personal Information/Employee ...	Web	Change Legal Name	Manager, Emplo...	Published	Draft
<input type="checkbox"/>	Personal Information/Employee ...	Web	Submit Resignation	Manager, Emplo...	Published	Draft
<input type="checkbox"/>	Staffing	Web	Create Position	Manager	Published	Draft
<input type="checkbox"/>	(2020R1) Change Business Title	Web	Change Business Title		Archived	Draft
<input type="checkbox"/>	Compensation	Web	Request Compensation Change	Manager	Published	Draft
<input type="checkbox"/>	Staffing	Web	Terminate an Employee	Manager	Published	Draft
<input type="checkbox"/>	(2020R2) Accelerated Launch	Web	Player Menu Provide Feedback Survey		Archived	Draft
<input type="checkbox"/>	(2020R2) Accelerated Launch	Web	Workday Navigation Overview		Archived	Draft

## Recherche

Rechercher des éléments par nom, mot clé ou balise de métadonnées.





The screenshot shows the WalkMe interface with a table of items and a configuration panel. The table has columns for Folder, Platform, Type, Name, and a status column. The configuration panel is open, showing options for Columns, Management, and Environment.

Folder	Platform	Type	Name	Status
Need to be deleted	Web	🔗	Change Job- no reason prompts	Archived
Need to be deleted	Web	🔗	Change Job	Archived
Personal Information/Employee ...	Web	🔗	Change My Business Title	Draft
Personal Information/Employee ...	Web	🔗	Change Personal Information	Draft
Personal Information/Employee ...	Web	🔗	Change Home Contact Information	Draft
Personal Information/Employee ...	Web	🔗	Add Alternative Work Location	Draft
Personal Information/Employee ...	Web	🔗	Change Preferred Name	Draft
Personal Information/Employee ...	Web	🔗	Change Legal Name	Draft
Personal Information/Employee ...	Web	🔗	Submit Resignation	Draft
Staffing	Web	🔗	Create Position	Draft
(2020R1) Change Business Title	Web	🔗	Change Business Title	Draft
Compensation	Web	🔗	Request Compensation Change	Draft
Staffing	Web	🔗	Terminate an Employee	Published
(2020R2) Accelerated Launch	Web	🔗	Player Menu Provide Feedback Survey	Archived
(2020R2) Accelerated Launch	Web	🔗	Workday Navigation Overview	Archived

The configuration panel shows the following settings:

- Columns:**
  - ☒ Account
  - ☒ Type
  - ☐ Id
  - ☐ Preview
  - ☒ Folder
  - ☒ Name
  - ☒ Segments
  - ☐ Technical Data
- Management:**
  - ☐ Assign To
  - ☐ Due Date
  - ☐ Status
  - ☐ Notes
- Environment:**
  - ☒ Production
  - ☒ Test

Buttons: Cancel, Save

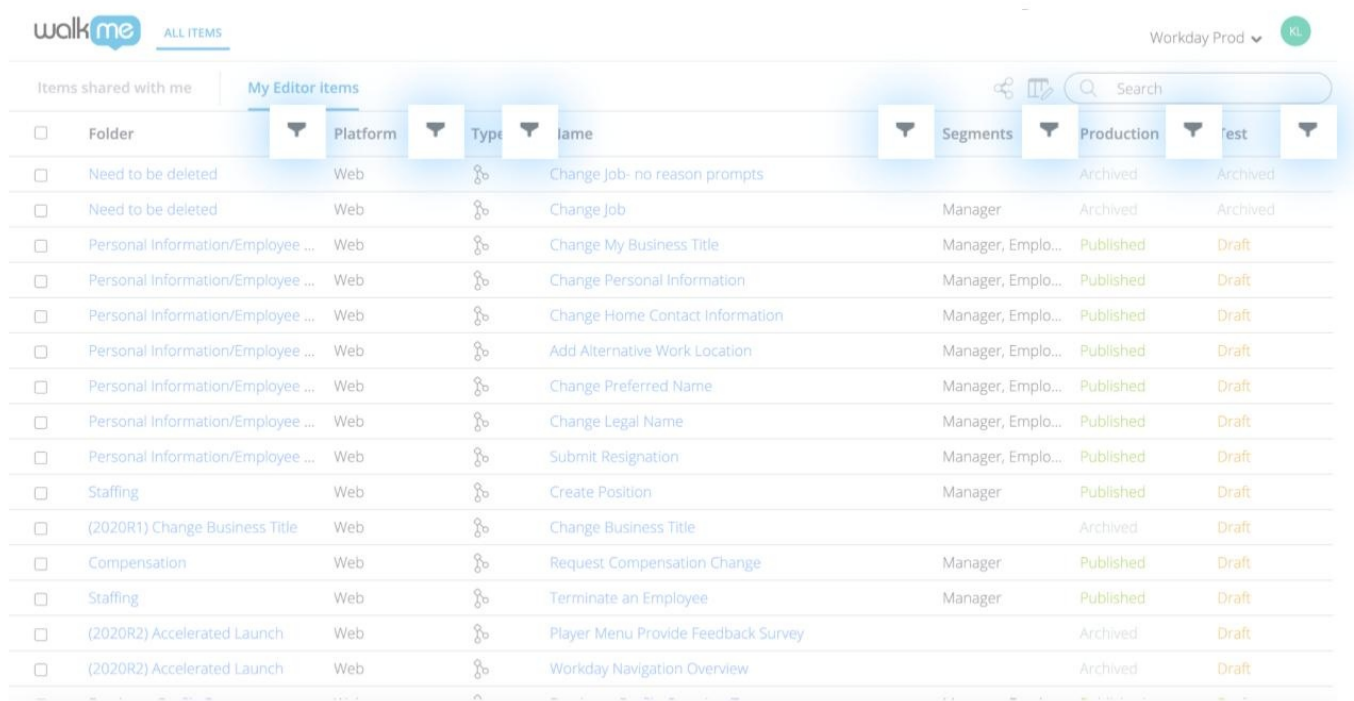
Les paramètres de la colonne comprennent :

1. **Compte** : le compte parent de l'Éditeur WalkMe hébergeant l'élément partagé et déployable
2. **Type** : l'icône du type d'élément
3. **Id** : l'attribut unique de l'identifiant de l'élément
4. **Aperçu** : Diaporama ou vidéo WalkMe Share précédemment généré pour un élément.
5. **Dossier** : le nom du dossier qui héberge un élément déployable
6. **Nom** : le nom de l'élément
7. **Segments** : les valeurs de segmentation d'un élément
8. **Données techniques** :
9. **Attribuer à** : le projet attribué d'un élément déployable
10. **Statut** : l'état d'avancement du projet d'un élément, y compris :
  1. À faire
  2. En cours
  3. Done
11. **Notes** : les notes associées à un élément déployable
12. **Date d'échéance** : la date d'échéance du projet d'un élément déployable
13. **Test** : l'état de publication d'un élément déployable dans l'environnement de test
14. **Production** : l'état de publication d'un élément déployable dans l'environnement de production

Le tableau de partage WalkMe ne prend pas en charge les environnements personnalisés

## Filtres de colonne

- Le tableau Shared Items (éléments partagés) de WalkMe Share propose aux utilisateurs un grand éventail d'options de filtrage.
- Pour afficher les options de filtrage, cliquez sur n'importe quelle icône de filtre dans l'en-tête de la table.



Folder	Platform	Type	Name	Segments	Production	Test
Need to be deleted	Web		Change Job- no reason prompts		Archived	Archived
Need to be deleted	Web		Change Job	Manager	Archived	Archived
Personal Information/Employee ...	Web		Change My Business Title	Manager, Emplo...	Published	Draft
Personal Information/Employee ...	Web		Change Personal Information	Manager, Emplo...	Published	Draft
Personal Information/Employee ...	Web		Change Home Contact Information	Manager, Emplo...	Published	Draft
Personal Information/Employee ...	Web		Add Alternative Work Location	Manager, Emplo...	Published	Draft
Personal Information/Employee ...	Web		Change Preferred Name	Manager, Emplo...	Published	Draft
Personal Information/Employee ...	Web		Change Legal Name	Manager, Emplo...	Published	Draft
Personal Information/Employee ...	Web		Submit Resignation	Manager, Emplo...	Published	Draft
Staffing	Web		Create Position	Manager	Published	Draft
(2020R1) Change Business Title	Web		Change Business Title		Archived	Draft
Compensation	Web		Request Compensation Change	Manager	Published	Draft
Staffing	Web		Terminate an Employee	Manager	Published	Draft
(2020R2) Accelerated Launch	Web		Player Menu Provide Feedback Survey		Archived	Draft
(2020R2) Accelerated Launch	Web		Workday Navigation Overview		Archived	Draft

## Les paramètres de filtre comprennent :

1. Filtre par condition :
  1. Aucun
  2. Est vide
  3. N'est pas vide
  4. Est égal à
  5. N'est pas égal à
  6. Commence par
  7. Se termine par
  8. Contient
  9. Ne contient pas
2. Filtre par valeur :

1. Chaînes de mots-clés de recherche entrés pertinentes pour l'ensemble des données de la colonne
2. Cochez les cases individuelles de toutes les valeurs prédéfinies dans l'ensemble des données des colonnes
3. Sélectionnez Tout
  1. Sélectionne automatiquement toutes les valeurs prédéfinies dans l'ensemble des données des colonnes
4. Sélectionnez Effacer
  1. Désélectionne automatiquement toutes les valeurs prédéfinies dans l'ensemble des données des colonnes

## Trier l'ordre des listes

Par défaut, le tableau des éléments partagés de WalkMe Share trie les éléments par la date ajoutée dans l'ordre croissant

Triez les données de la colonne par :

- Ordre alphabétique croissant (A - Z)
  - Cliquez sur le titre de la colonne une fois
  - Une flèche vers le haut s'affiche à droite du titre de la colonne
- Ordre alphabétique décroissant (Z - A)
  - Cliquez sur le titre de la colonne deux fois
  - Une flèche vers le bas s'affichera à droite du titre de la colonne

Pour rétablir les données par défaut de la colonne, cliquez trois fois sur le titre de la colonne ou jusqu'à ce que l'icône de la flèche ne soit plus visible à droite du titre de la colonne.